

# (·>papaki **HELP**

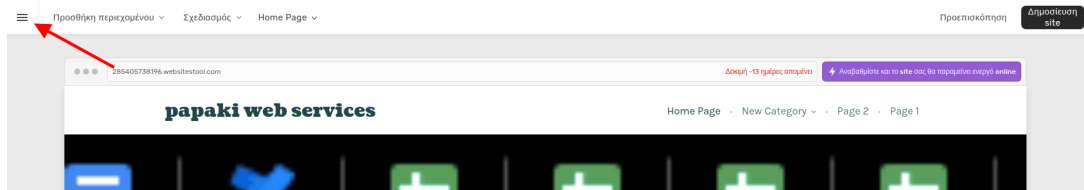
Γνωσιακή βάση > Website Builder > Πώς μπορώ να προσθέσω πληροφορίες στο προφίλ μου στο website builder;

## Πώς μπορώ να προσθέσω πληροφορίες στο προφίλ μου στο website builder;

- 2022-12-09 - Website Builder





Τα στοιχεία επικοινωνίας θα σας βοηθήσουν να στήσετε εύκολα το site σας, τοποθετώντας τις πληροφορίες που χρειάζονται στα σημεία που ανήκουν. Αυτό, μπορείτε να το κάνετε και "με το χέρι" (μη αυτόματα) μέσα στην ιστοσελίδα, αλλά θα σας πάρει περισσότερο χρόνο.

1. Επιλέξτε την επιλογή **Μενού** στο πάνω αριστερό μέρος της σελίδας.



2. Στο μενού που θα αναπτυχθεί επιλέξτε **Ρυθμίσεις Site** στο κάτω μέρος.



-  Επεξεργαστής site
-  Κατάστημα
-  Blog
-  Βοήθεια και σεμινάρια



ΔΟΚΙΜΑΣΤΙΚΟΣ ΛΟΓΑΡΙΑΣΜΟΣ  
13 Ημέρες απομένουν



Ρυθμίσεις site



Ο λογαριασμός μου ▾

3. Επιλέξτε **Προφίλ** από της κοινές ρυθμίσεις.

**Κοινές ρυθμίσεις**

- Κατάσταση site**  
Αλλαγή της δημόσιας προβολής του site σας
- Domain name**  
Διαχείριση domain name που συνδέονται με τον site σας
- Προφίλ**  
Επεξεργασία στοιχείων προφίλ σε όλο το site σας
- Υγεία site και SEO**  
Ουσιαστικές ρυθμίσεις για να σας βρίσκουν στο διαδίκτυο
- Επιλογές απορρήτου**  
Ρύθμιση πολιτικών απορρήτου και σελίδων
- Favicon**  
Προσθήκη favicon για το site σας

4. Επιλέξτε την καρτέλα **Στοιχεία Επικοινωνίας**, συμπληρώστε τα στοιχεία σας και έπειτα πατήστε **Αποθήκευση**.

**Ρυθμίσεις site** ΑΠΟΘΗΚΕΥΣΗ

Κατάσταση site

**Προφίλ**

Σύνδεση domain

Favicon

SEO και βελτιστοποίηση

Λειτουργία εντοπισμού σφαλμάτων

Ανακατευθύνσεις

Επαναφορά

Σελίδες Πολιτικής

- Πολιτική απορρήτου
- Πολιτική cookie
- Πολιτική νομικού περιεχομένου

ΒΑΣΙΚΕΣ ΠΛΗΡΟΦΟΡΙΕΣ **ΣΤΟΙΧΕΙΑ ΕΠΙΚΟΙΝΩΝΙΑΣ**

Αυτές οι πληροφορίες θα εμφανίζονται στη σελίδα επικοινωνίας σας. Όλα τα πεδία είναι προαιρετικά.

Email

Χώρα  
Ελλάδα

Διεύθυνση

Ταχυδρομικός κώδικας

Διεύθυνση γραμμή 2

Τηλέφωνο

Διεύθυνση γραμμή 3

Οι πληροφορίες που θα προσθέσετε στα **Στοιχεία Επικοινωνίας** θα εμφανιστούν στο υποσέλιδο του template σας, εάν βέβαια είναι σχεδιασμένο με αυτόν τον τρόπο. Στα περισσότερα template έχετε τη δυνατότητα να δείτε στο υποσέλιδο το mail, τη διεύθυνση και το τηλέφωνο

Εάν προσθέσετε στο site σας σελίδα **Επικοινωνία**, οι πληροφορίες που θα προσθέσετε εδώ θα εμφανιστούν αυτόματα στη σελίδα αυτή.

