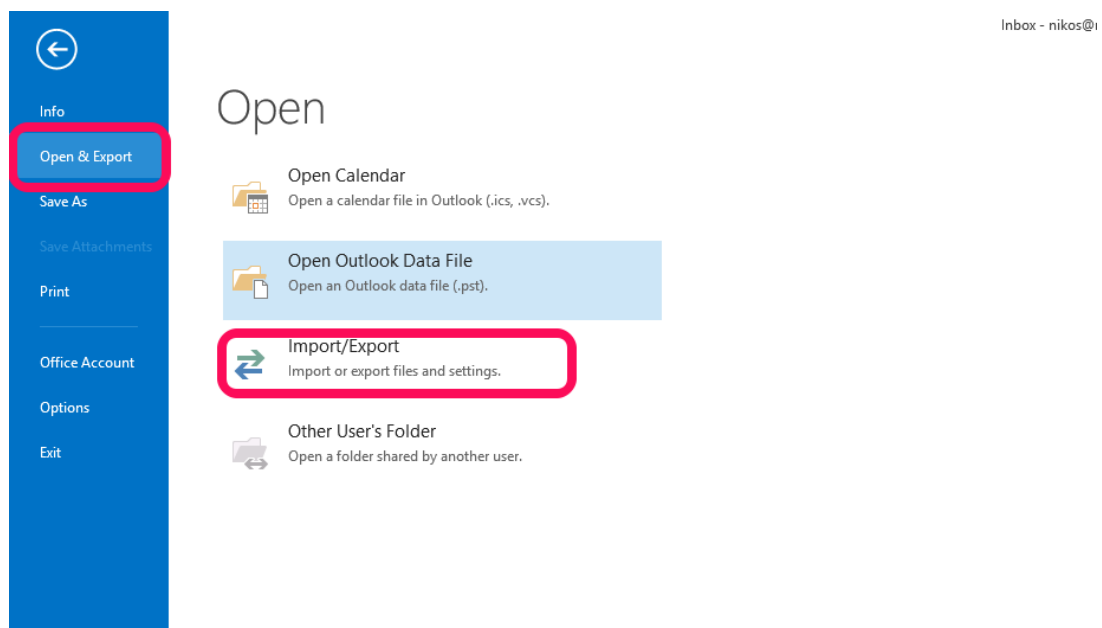


Πώς μπορώ να κάνω Import τα email μου στο Outlook 2013 ;

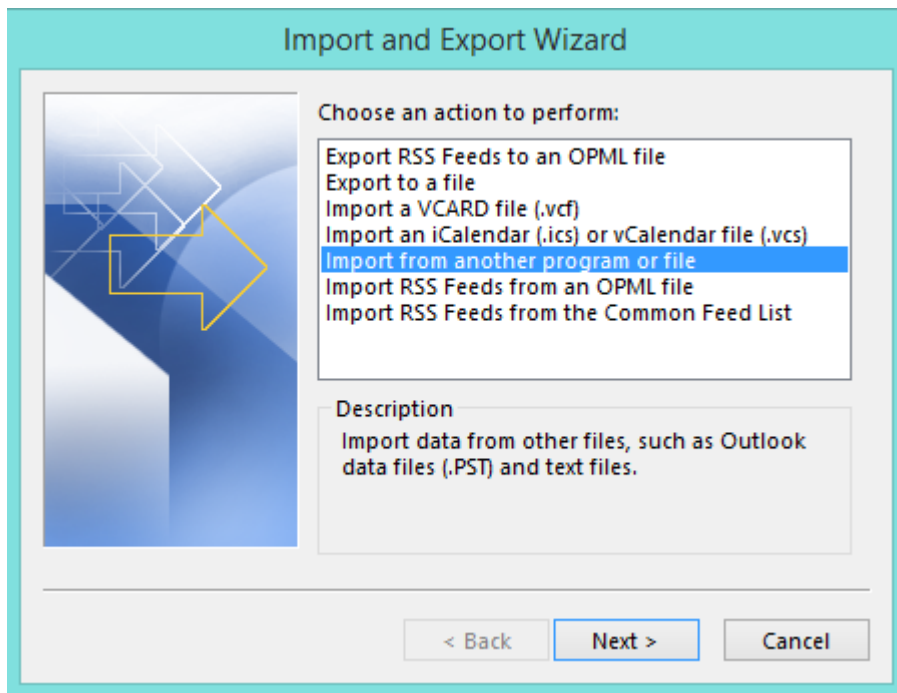
- 2022-10-27 - Email Clients

Σε περίπτωση που χρησιμοποιείτε το Outlook 2013 για να διαχειρίζεστε τα email σας και επιθυμείτε να κάνετε Import email σας, ακολουθήστε τις οδηγίες που περιγράφονται παρακάτω :

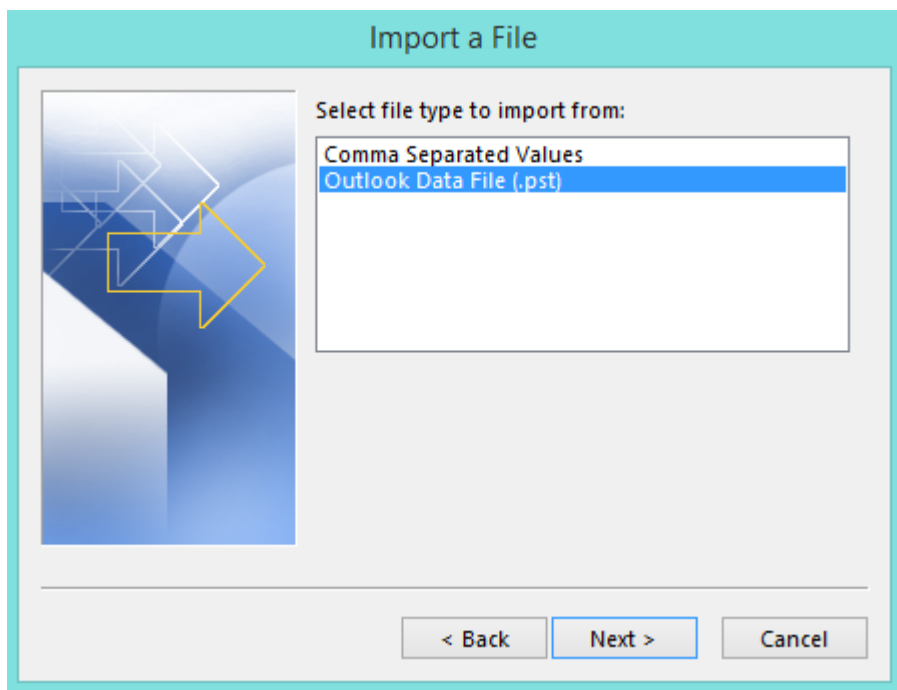
1. Ανοίξτε το Outlook 2013 και μεταβείτε **File** , **Open & Export** και έπειτα **Import/Export**.



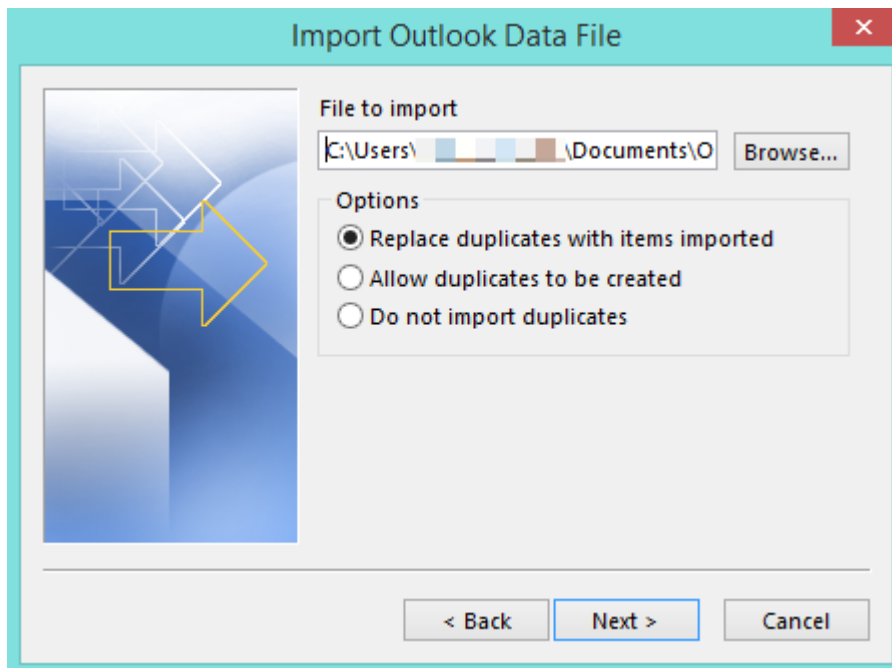
2. Επιλέξτε **import from another program or file** και **Next**.



3. Επιλέξτε **Outlook Data File (.pst)** και **Next**.



4. Πλοηγηθείτε στην τοποθεσία που έχετε αποθηκευμένο το backup των email σας και **Next**



5. Επιλέξτε τον φάκελο στον οποίο επιθυμείτε να ανεβάσετε το backup σας και κλικ στο **Finish**. Σε περίπτωση που το αρχείο σας έχει κωδικό πληκτρολογήστε τον στο πεδίο που θα εμφανιστεί.

